
 <p>INSTITUCIÓN UNIVERSITARIA DE ENVIGADO Ciencia, educación y desarrollo Vigilada Mineducación</p>	<h1>Manual de Usuario Moodle para Estudiantes</h1>	Código: M-GA-0014
		Versión: 02
		Página: 1 de 13

Tabla de contenido

1.	Primer Acceso a Moodle	2
2.	Panel Principal de Moodle	4
3.	Navegación del curso	6
4.	Subir Actividad.....	8
5.	Participación en foros	11
6.	Resolver cuestionario (Examen o evaluación parcial y/o final)	13

	<h1>Manual de Usuario Moodle para Estudiantes</h1>	Código: M-GA-0014
		Versión: 02
		Página: 2 de 13

1. Primer Acceso a Moodle


A continuación, los pasos para acceder:

1. Diríjase a la página principal de la IUE y haga clic en la pestaña **Estudiantes IUE**

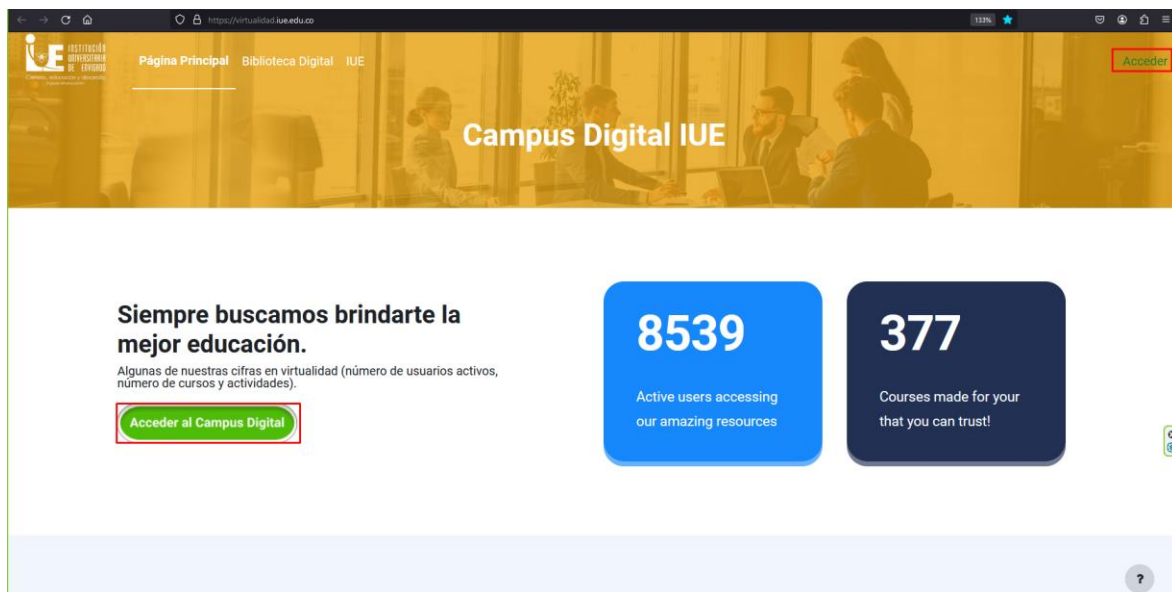


y seguidamente clic en Moodle Campus virtual

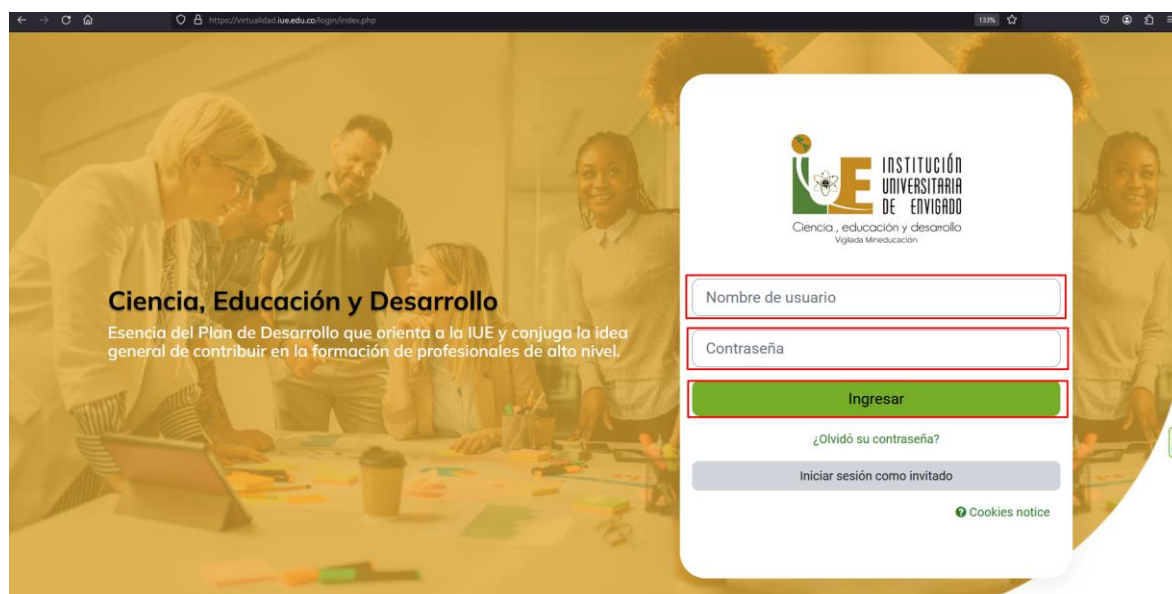



	<h1>Manual de Usuario Moodle para Estudiantes</h1>	Código: M-GA-0014
		Versión: 02
		Página: 3 de 13

2. A continuación, se mostrará la siguiente pantalla dar clic en el botón Acceder al Campus Digital.



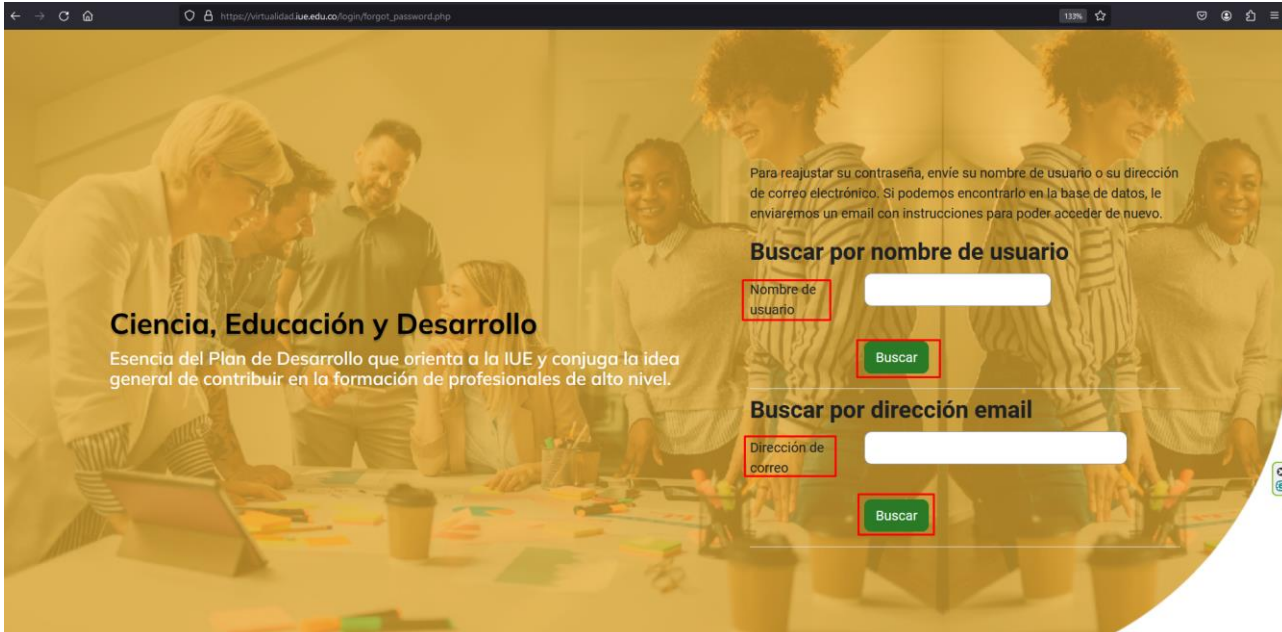
3. En la siguiente pantalla de digitar su nombre de usuario y contraseña y dar clic en Ingresar.



	<h1>Manual de Usuario Moodle para Estudiantes</h1>	Código: M-GA-0014
		Versión: 02
		Página: 4 de 13

¿Olvidó su contraseña?

En el caso de que el usuario no recuerde la contraseña, podrá acceder a un espacio que le ayudará a recordarla. Haciendo clic en la opción: “¿Olvidó su contraseña?” se abrirá la siguiente información:



Para reajustar su contraseña, envíe su nombre de usuario o su dirección de correo electrónico. Si podemos encontrarlo en la base de datos, le enviaremos un email con instrucciones para poder acceder de nuevo.

Buscar por nombre de usuario

Nombre de usuario

Buscar

Buscar por dirección email

Dirección de correo


Buscar

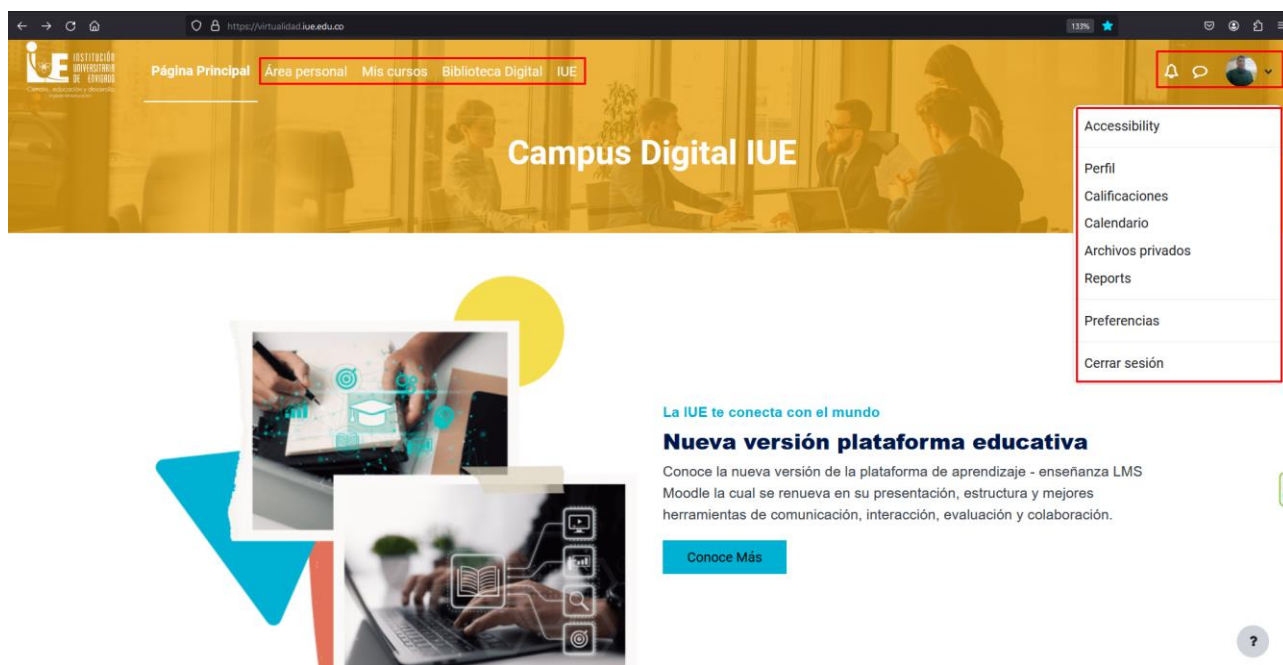
En la cual puede hacer la recuperación de su contraseña por su nombre de usuario o el correo electrónico registrado en la plataforma y seguir los pasos que ahí se le indican.

Nota: en caso de tener inconvenientes para ingresar a la plataforma puede comunicarse a la extensión 1512 o escribir al correo de virtualidad@iue.edu.co en donde se atenderá su requerimiento.

2. Panel Principal de Moodle

Una vez que ha iniciado sesión en la plataforma, se le mostrará la pantalla principal en la que visualizará un menú de navegación en la parte izquierda con las siguientes opciones: Página Principal, Área Personal, Mis cursos Biblioteca Digital, IUE y en la parte derecha el Menú de Usuario con las siguientes opciones: Perfil, Calificaciones, Calendario Archivos Privados, Preferencias.

	<h1>Manual de Usuario Moodle para Estudiantes</h1>	Código: M-GA-0014
		Versión: 02
		Página: 5 de 13



Área Personal: En esta sección podrá apreciar los cursos a los cuales a accedido recientemente y un calendario en el cual puede programar sus eventos y/o actividades académicas.

Mis cursos: En esta sección podrá apreciar los cursos que tiene asociado como estudiante.

Biblioteca Digital: dando clic en esta opción lo redirecciona a la pagina principal de la misma con toda su información.


IUE: dando clic en esta opción lo ubica den la página principal IUE.

Perfil: en esta sección se muestran los datos generales del estudiante.

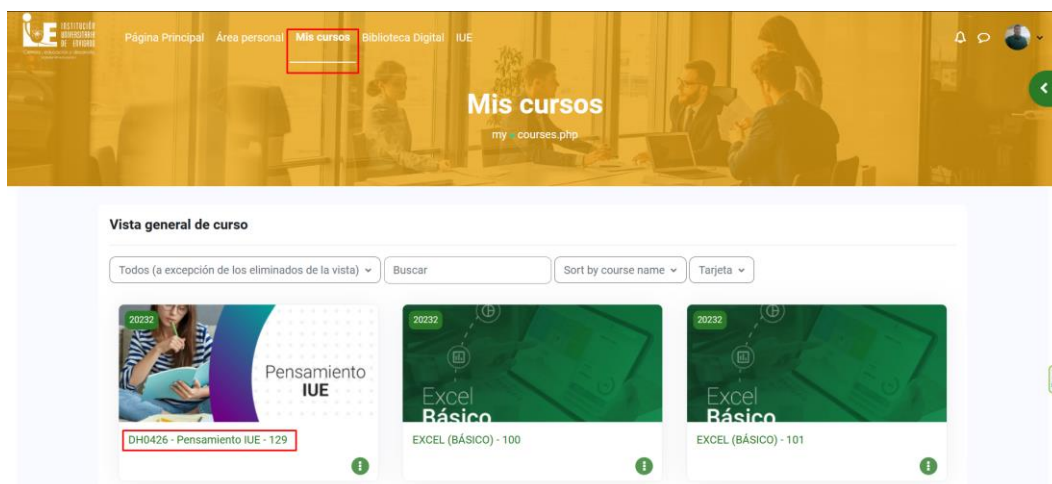
Calificaciones: en esta sección podrá apreciar de manera general la calificación del curso.

Calendario: Aquí puede programar sus eventos y/o actividades académicas.

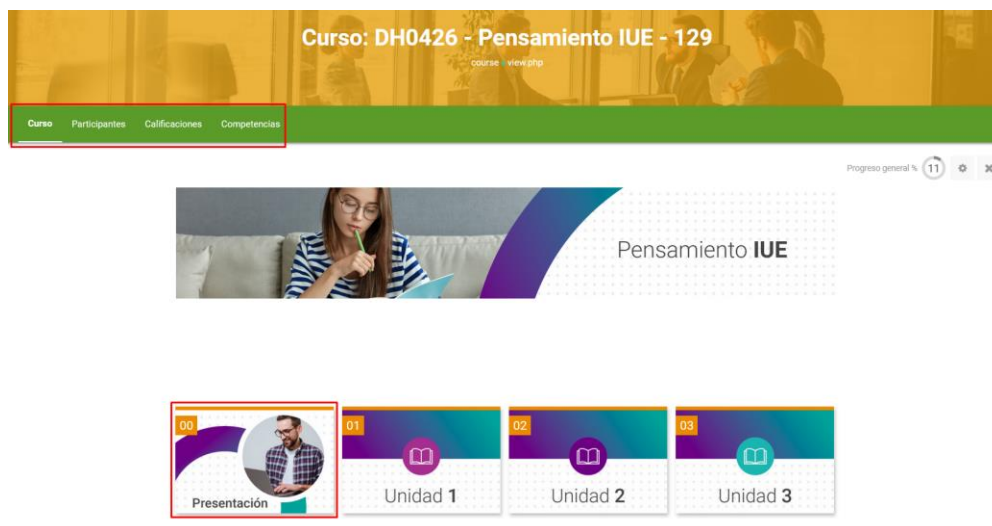
Preferencias: En esta sección podrá realizar acciones como edición del perfil y cambio de contraseña.


	<h1>Manual de Usuario Moodle para Estudiantes</h1>	Código: M-GA-0014
		Versión: 02
		Página: 6 de 13

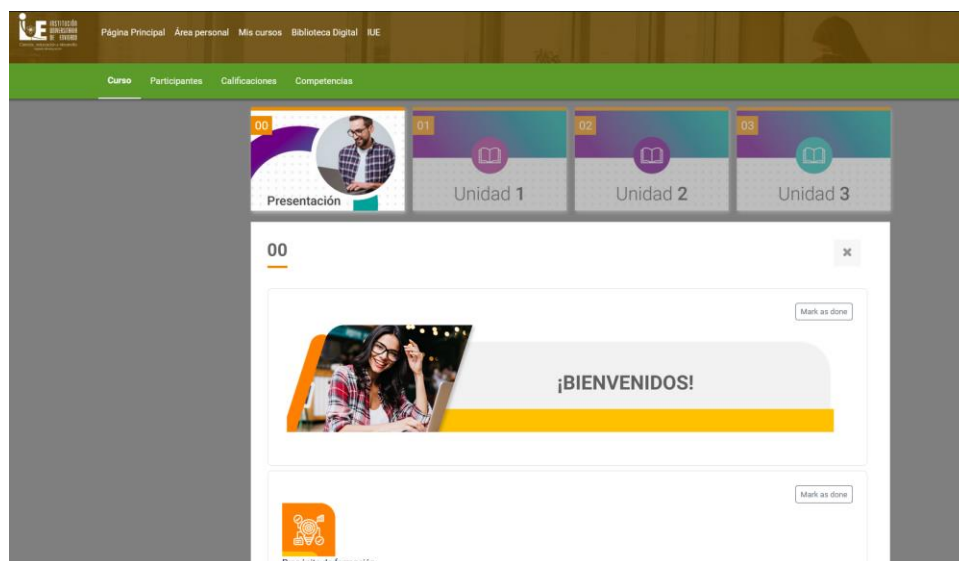
3. Navegación del curso



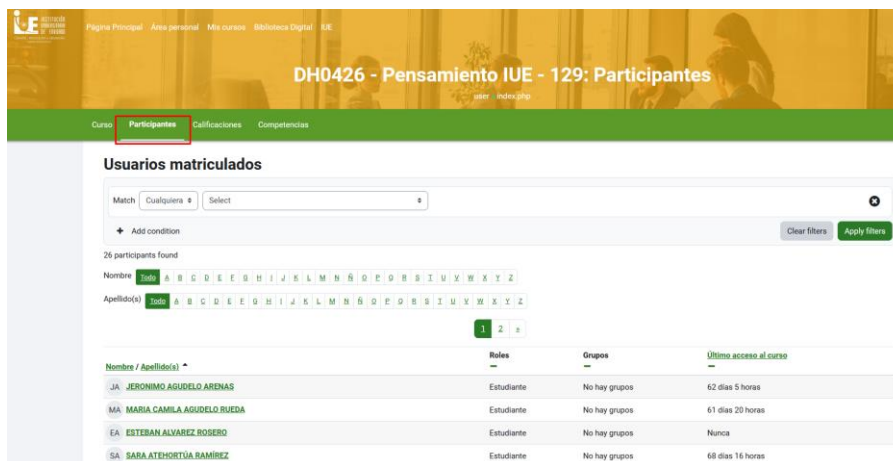
Al dar clic en un curso, accederá a la página principal del mismo en el cual encontrará el menú de navegación del curso, título, presentación y unidades que lo componen. Para conocer la información del curso debe dar clic en cada etiqueta.



	<h1>Manual de Usuario Moodle para Estudiantes</h1>	Código: M-GA-0014
		Versión: 02
		Página: 7 de 13



En las opciones del menú de navegación en participantes encontrara los estudiantes que integran el curso.



En calificaciones encontrara las actividades definidas por el docente y que hacen parte de cada unidad con sus respectivos porcentajes de calificación.

Página Principal Área personal Mis cursos Biblioteca Digital IUE					
Curso Participantes Calificaciones Competencias					
Unidad 1					
TEST DE ORIENTACION VOCACIONAL CHASIE	0.00 % (Vacío)	-	0-100	-	0.00 %
Total Unidad 1 Media ponderada de calificaciones.	-	-	0-5	-	-
Unidad 2					
Total Unidad 2 Media ponderada de calificaciones.	-	-	0-5	-	-
Unidad 3					
Total Unidad 3 Media ponderada de calificaciones.	-	-	0-5	-	-
Actividad Evaluativa Unidad 1	-	-	0.0-5.0	-	-
Actividad Evaluativa 2 (Mapa Mental)	-	-	0-5	-	-
Rating grade for Foro Evaluativo	-	-	0-5	-	-
Examen Parcial Pensamiento IUE	-	-	0-5	-	-
Actividad Analítica Individual 3 (Historieta)	-	-	0.0-5.0	-	-
Evaluación Final Pensamiento IUE	-	-	0-5	-	-
Total del curso Media ponderada de calificaciones.	-	-	0-5	-	-

4. Subir Actividad

Para este proceso, realice lo siguiente:

1. Acceda al curso.
2. Identifique la **actividad**
3. De clic en el nombre de la **actividad**, que para este caso es **Actividad Evaluativa 2**.


Mark as done

Actividades Evaluativas

Actividad Evaluativa 2 (Mapa Mental)

Mark as done

Se mostrarán los detalles de la **actividad** como: descripción, fecha de apertura y fecha límite de envío.

	<h1>Manual de Usuario Moodle para Estudiantes</h1>	Código: M-GA-0014
		Versión: 02
		Página: 9 de 13

Abierto: Jueves 7 de Septiembre de 2023, 00:00
Dueis: domingo 15 de octubre de 2023, 23:55

Identidad y Fundamentación de la IUE

Descripción:

Construir un **Mapa Mental** que se refleje su comprensión y análisis de la temática propuesta en la Unidad 2. Este mapa mental debe incluir los principales puntos de:

- Símbolos institucionales
- Fundamentos teológicos y filosóficos
- Reglamento estudiantil, modelo pedagógico
- Facultades y dependencias de la IUE.

[Agregar entrega](#)

Estado de la entrega

Estado de la entrega	No submissions have been made yet
Estado de la calificación	Sin calificar
Tiempo restante	9 horas 24 minutos restante
Última modificación	-
Comentarios de la entrega	Comentarios (0)

1. Para realizar la entrega de clic en **Agregar Entrega** y se habilitará la siguiente pantalla.

▼ Agregar entrega

Archivos enviados

Tamaño máximo de archivo: 350 MB, número máximo de archivos: 2

Archivos

Puede arrastrar y soltar archivos aquí para añadirlos

Tipos de archivo aceptados:

Todos los tipos de archivo


Guardar cambios

Cancelar

2. de clic en el botón mostrado a continuación:



3. De clic en **Subir un archivo** y seguidamente en examinar.

 <p>INSTITUCIÓN UNIVERSITARIA DE ENVIGADO</p> <p>Ciencia, educación y desarrollo Vigilada Mineducación</p>	<h1>Manual de Usuario Moodle para Estudiantes</h1>	Código: M-GA-0014
		Versión: 02
		Página: 10 de 13

Selector de archivos

Archivos recientes

Subir un archivo

URL de descarga

Archivos privados

Wikimedia

Adjunto

Examinar... No se ha seleccionado ningún archivo.

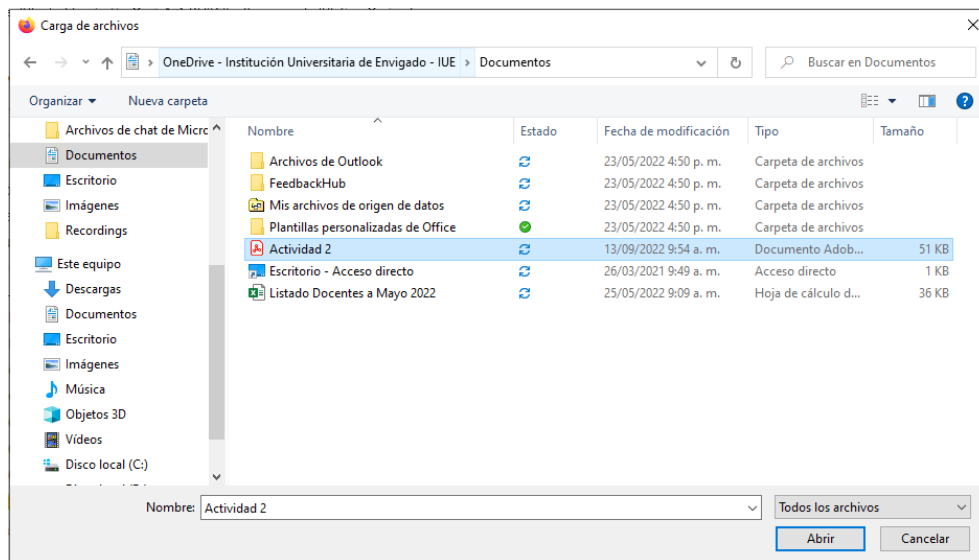
Guardar como

Autor


Seleccionar licencia ?

Subir este archivo

4. Seleccione el archivo a subir.
5. De clic en **Abrir**.



6. De clic en **SUBIR ESTE ARCHIVO**.


 <p>INSTITUCIÓN UNIVERSITARIA DE ENIGADO</p> <p>Ciencia, educación y desarrollo Vigilada Mineducación</p>	<h1>Manual de Usuario Moodle para Estudiantes</h1>	Código: M-GA-0014
		Versión: 02
		Página: 11 de 13


Adjunto

No se ha seleccionado ningún archivo.

Guardar como

Autor

Seleccionar licencia 


Todos los derechos reservados 

7. Podrá apreciar una representación del tipo de archivo seleccionado junto con el nombre. Finalmente, de clic en **GUARDAR CAMBIOS**.


▼ **Agregar entrega**

Archivos enviados

Tamaño máximo de archivo: 350 MB, número máximo de archivos: 2



Archivos



Actividad 2.pdf


Tipos de archivo aceptados:


Todos los tipos de archivo

5. Participación en foros


Para este proceso, realice lo siguiente:

1. Acceda al curso.
2. Identifique el **Foro**
3. De clic en el **nombre del foro**, para este caso **Foro de presentación**.

 <p>INSTITUCIÓN UNIVERSITARIA DE ENIGADO</p> <p>Ciencia, educación y desarrollo Vigilada Mineducación</p>	<h1>Manual de Usuario Moodle para Estudiantes</h1>	Código: M-GA-0014
		Versión: 02
		Página: 12 de 13


Foro de presentación
Mark as done

Se mostrarán los detalles del **foro** como: descripción, fecha límites para para publicar o participar.


Foro de presentación

DH0426 - Pensamiento IUE - 129 > 00 > Foro de presentación

Mark as done

Realiza un video (máximo 30 segundos) en el que respondas:

¿Cuál es tu nombre?

¿A qué programa perteneces?


¿Por qué elegiste la IUE?

4. De clic en **Añadir un nuevo tema de debate**.

Se habilitará la siguiente pantalla, en la cual debe diligenciar el asunto, en mensaje su apreciación de acuerdo con el tema planteado y por último dar clic en **enviar al foro**.


Asunto

Mensaje



Avanzado

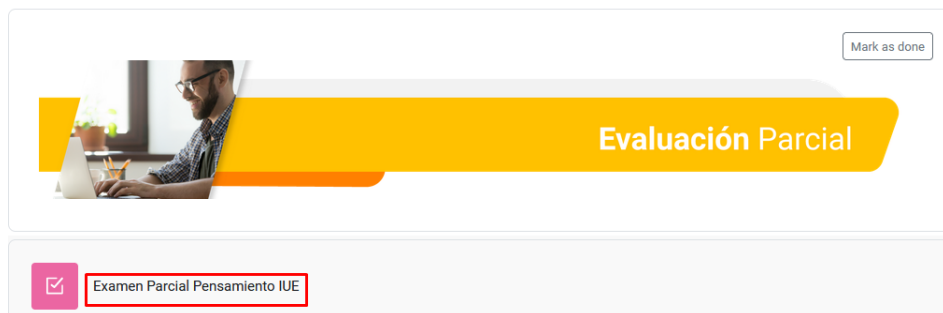
En este formulario hay campos obligatorios .

 <p>INSTITUCIÓN UNIVERSITARIA DE ENIGADO</p> <p>Ciencia, educación y desarrollo Vigilada Mineducación</p>	<h1>Manual de Usuario Moodle para Estudiantes</h1>	Código: M-GA-0014
		Versión: 02
		Página: 13 de 13

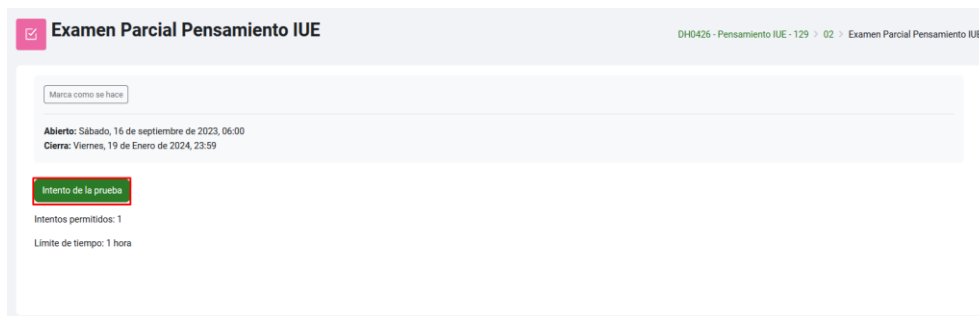
6. Resolver cuestionario (Examen o evaluación parcial y/o final)

Para este proceso, realice lo siguiente:

1. Acceda al curso.
2. Identifique el **cuestionario**.
3. De clic en **Examen parcial**.



Se mostrarán los detalles de la **Examen** fecha de apertura, fecha de cierre y el tiempo para la resolución de este.



De clic en **Intento de la Prueba**.